



FAQ

Utilisateur

PortailFormation

SOMMAIRE



01

Me connecter à
PortailFormation

02

Accéder à mes
formations

03

Afficher mes
prochaines sessions

04

Me repérer dans
mon ruban
pédagogique

05

Distinguer les
types de contenus

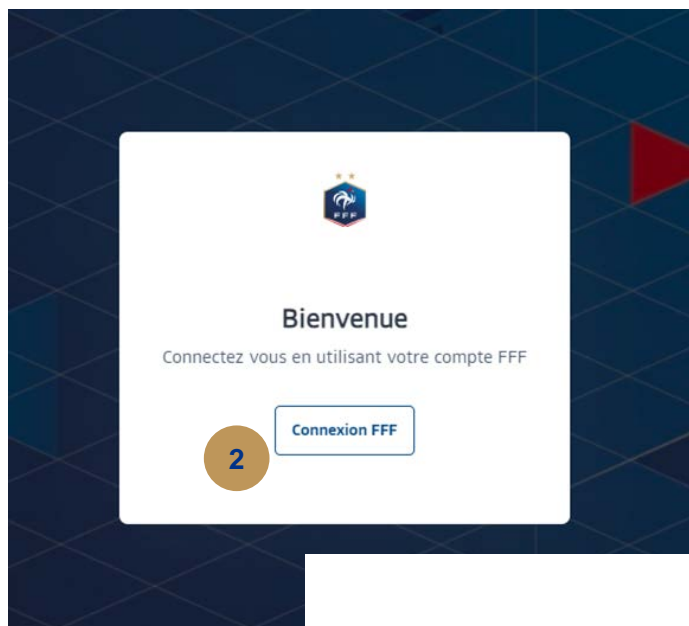
06

Visualiser ma
progression

01

Comment me connecter à PortailFormation ?

Comment me connecter à PortailFormation ?



1. Je me rends sur : www.PortailFormation.fff.fr
2. Je clique sur le bouton “Connexion FFF”.
3. Je rentre les identifiants liés à mon compte FFF.
4. Si j’ai une formation dans mon compte, je suis connecté et redirigé vers PortailFormation. Je découvre mon tableau de bord !
5. Si je n’ai pas de formation en cours, je ne peux pas accéder à la plateforme.



Note : Si toutefois vous n'accédez pas au PortailFormation alors que vous avez une formation, contactez le Support.



FÉDÉRATION
FRANÇAISE
DE FOOTBALL

3

CONNEXION

Connectez-vous avec les identifiants de votre compte FFF

ADRESSE MAIL

Saisissez votre adresse email ici

MOT DE PASSE

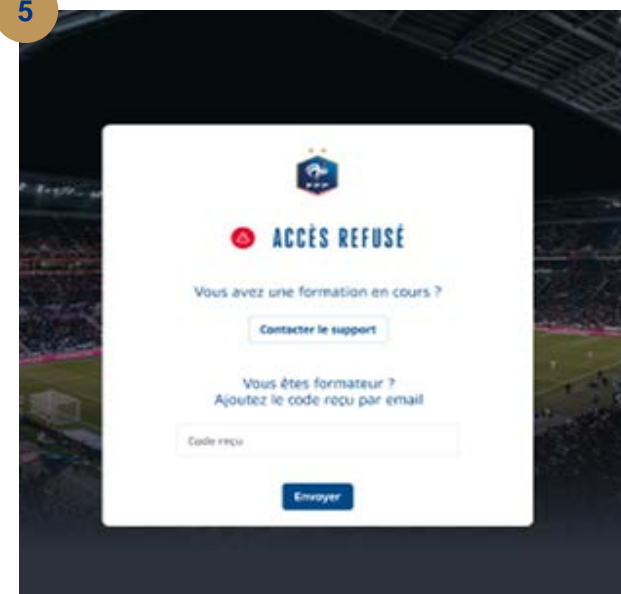
Saisissez votre mot de passe ici

SE CONNECTER Mot de passe oublié ?

CRÉER UN COMPTE FFF

Vous n'avez pas de compte FFF ?
Créez-vous un Compte FFF dès maintenant pour pouvoir profiter de l'ensemble des services digitaux de la Fédération Française de Football (Billetterie, FFFtv, Club des Supporters, My Coach by FFF, Portail des Officiels, Application Joueurs, Appli Football Amateur, etc.)

S'INSCRIRE



02


Comment accéder à mes formations ?

Comment accéder à mes formations ?



MES FORMATIONS

1



2



VOTRE SCORE

1h

Temps passé

76%

De progression générale

19

Activité(s) terminée(s)

6

Activité(s) restantes(s)

DÉTAILS DU PARCOURS

3



4

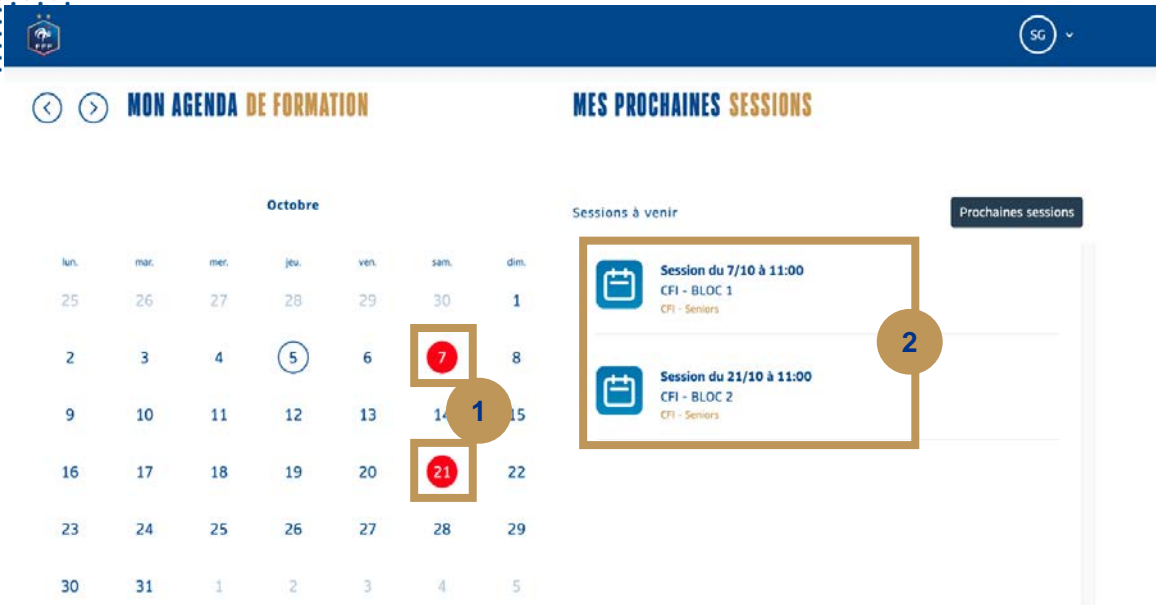


- 1 Je retrouve les formations auxquelles je suis inscrit sur ma page d'accueil.
- 2 Au clic sur une formation, j'affiche les détails de la formation et son ruban pédagogique, découpé par matière.
- 3
- 4 Dans chaque matière, je retrouve le contenu associé.

03

**Comment accéder au contenu
de mes sessions ?**

Comment afficher les prochaines sessions ?

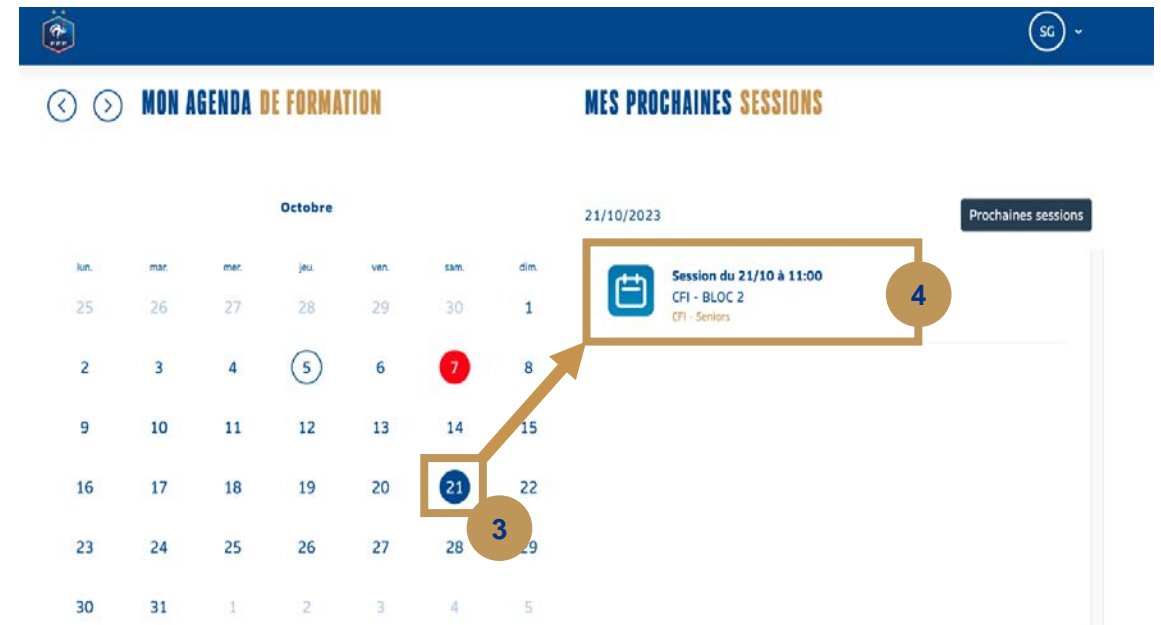


Affichage de toutes mes prochaines sessions :


- 1 Via le calendrier avec une sélection des dates en rouge
- 2 Via le bloc “Mes prochaines sessions” en affichant les informations essentielles de toutes mes sessions

Affichage du détail de la session sélectionnée :

- 3 Sélection de la session souhaitée dans le calendrier
- 4 Affichage dans le bloc “Mes prochaines sessions” des informations essentielles de la session sélectionnée



Comment accéder au contenu de mes sessions ?



5 Au clic sur le détail de la session, je bascule directement sur la matière concernée par cette session dans la formation concernée.

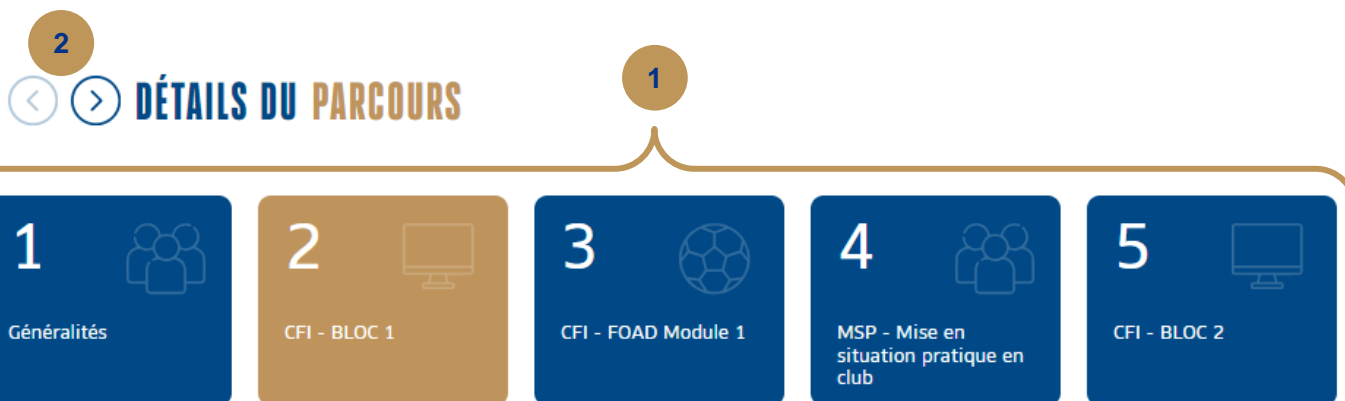

6 J'ai un accès direct aux contenus de la session.



04

Le ruban et les matières pédagogiques de ma formation

Mon ruban pédagogique et mes matières



3

CONTENUS PÉDAGOGIQUE POUR SOPHIE G



Ma feuille de route

Terminé

fichier



Programme - Bloc 1

Terminé

fichier



Session du 7/10/2023 11:00 - 19:00

Planifiée

102 RUE D'ANGOULÊME, 16400, PUYMOYEN

- 1 **Détails du parcours** : Affiche le détail de toutes les matières qui font partie du ruban pédagogique.
- 2 Les flèches de défilement permettent d'afficher les matières non visibles à l'écran
- 3 **Les matières** sont cliquables pour en afficher les activités. La matière sélectionnée apparaît en doré.
- 4 **Les activités/contenus liés à la matière sélectionnée** s'affichent en dessous du parcours avec pour chacune :

5 **Nom de l'activité**


6 **Statut de progression de l'activité**

7 **Type de contenu**

05

Les différents types de contenus pédagogiques

Les différents types de contenus



Mon journal de bord

Terminé

1

fichier



Connaissance des publics - Les stades de développement

Terminé

2

e-Learning



Contenus FIA

3

dossier



4

Session du 7/10/2023 11:00 - 19:00

Planifiée

102 RUE D'ANGOULÊME, 16400, PUYS MOYEN



Vos attentes et appréhensions

Terminé

5

sondage



Test questionnaire Attentes et Appréhensions

Non démarré

6

test



Analyse des pratiques - Séance d'entraînement

Terminé

7

devoir

1

Fichier : un seul document à ouvrir sur la plateforme

2

e-Learning : format interactif, avec du contenu qui peut être sous forme de vidéo, texte à lire, exercice, texte à trous...

3

Dossier : un ou plusieurs documents à consulter et télécharger.

4

Session planifiée : informations sur les prochaines dates planifiées en présentiel.

5

Sondage : questionnaire non noté, utilisé à des fins d'analyse seulement.

6

Test : Ensemble de questions à choix multiples ou ouvertes. Peut être noté ou non.

7

Devoir : Devoir à rendre avec une pièce jointe à ajouter pour rendre le devoir.

06

Comment visualiser ma progression ?

Comment visualiser ma progression ?



Sur Mon Tableau de Bord :

C'est un sommaire de mon parcours d'apprentissage. (nombre de formations en cours, progression générale toutes formations confondues, historique...)

MON SUIVI

2 Formation(s) en cours

28 Activité(s) terminée(s)

66% De progression générale

0 Formation(s) terminée(s)

Sur chaque page de formation :

Sur la page de détail de chacune de mes formations, j'ai accès à mes statistiques personnalisées : mon temps passé sur la plateforme, ma progression générale, le nombre d'activités déjà terminées et le nombre d'activités restantes à faire.

VOTRE SCORE


1h Temps passé

76% De progression générale

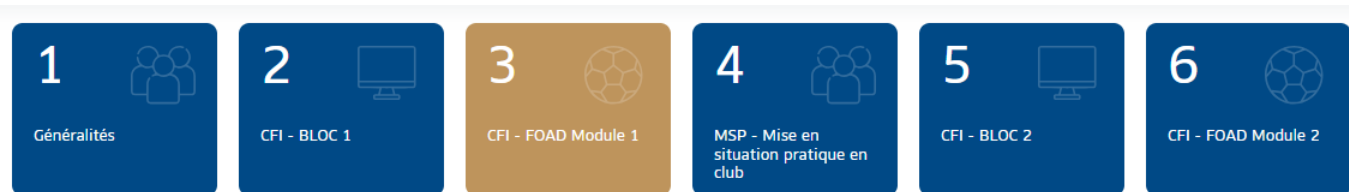
19 Activité(s) terminée(s)

6 Activité(s) restantes

Comment visualiser ma progression ?



Au niveau du ruban pédagogique :



CONTENUS PÉDAGOGIQUE POUR SOPHIE G



Analyse réflexive

En cours

e-Learning



Le climat d'entraînement

En cours

e-Learning



L'entraînement

En cours

e-Learning



L'organisation de la pratique - Foot à 11

Terminé

e-Learning

Sous le ruban pédagogique, je peux accéder au statut de progression de chacune des activités pour la matière sélectionnée.

4 statuts sont possibles :

Non démarré

En cours

Terminé

Planifiée

Non démarré

En cours

Terminé

Planifiée (pour les sessions
présentielles seulement)



**Pour toute question, vous pouvez
contacter le support ou consulter
les informations complémentaires
dans la formation « Aide la
navigation » sur PortailFormation.**

CONTACT : poledigital.iff@fff.fr